



ТЕРРИТОРИАЛЬНЫЙ ОРГАН
ФЕДЕРАЛЬНОЙ СЛУЖБЫ
ГОСУДАРСТВЕННОЙ СТАТИСТИКИ
ПО КАЛИНИНГРАДСКОЙ ОБЛАСТИ

ОРГАНИЗАЦИИ И ИНДИВИДУАЛЬНЫЕ ПРЕДПРИНИМАТЕЛИ

2024 год

СОДЕРЖАНИЕ

Распределение организаций в разрезе форм собственности	3
Распределение организаций по видам экономической деятельности	6
Распределение индивидуальных предпринимателей по видам экономической деятельности	9
Распределение хозяйствующих субъектов по муниципальным образованиям	12
Демография организаций	15

1

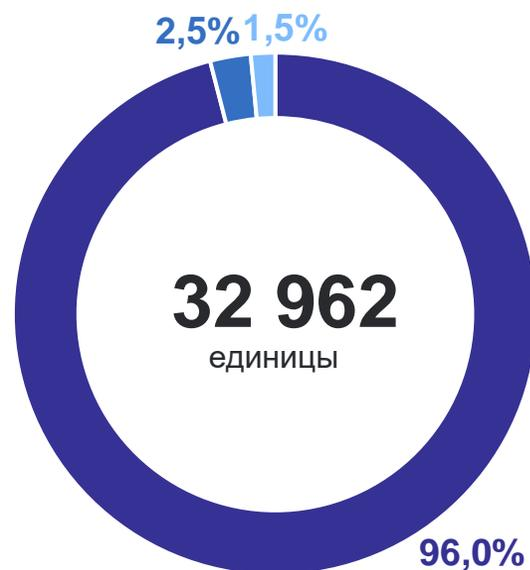
**Распределение организаций
в разрезе форм собственности**

РАСПРЕДЕЛЕНИЕ ОРГАНИЗАЦИЙ В РАЗРЕЗЕ ФОРМ СОБСТВЕННОСТИ

на конец года

КАЛИНИНГРАДСТАТ

2023 год



2024 год



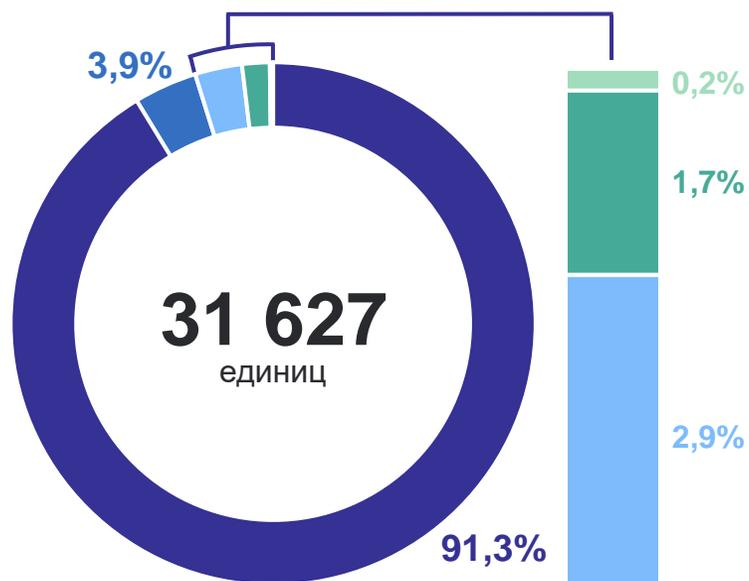
● Российская собственность ● Иностранная собственность ● Совместная российская и иностранная собственность

РАСПРЕДЕЛЕНИЕ ОРГАНИЗАЦИЙ РОССИЙСКОЙ ФОРМЫ СОБСТВЕННОСТИ

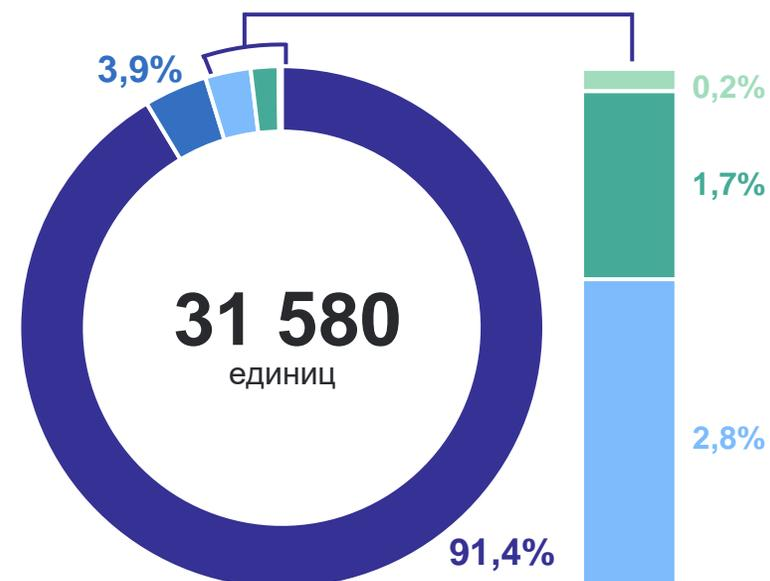
на конец года

КАЛИНИНГРАДСТАТ

2023 год



2024 год



● Частная собственность

● Государственная собственность

● Собственность общественных и религиозных организаций (объединений)

● Смешанная российская собственность (без иностранного участия)

● Муниципальная собственность

2

Распределение организаций по видам экономической деятельности

РАСПРЕДЕЛЕНИЕ ОРГАНИЗАЦИЙ ПО ОТДЕЛЬНЫМ ВИДАМ ЭКОНОМИЧЕСКОЙ ДЕЯТЕЛЬНОСТИ

на конец 2024 года

КАЛИНИНГРАДСТАТ

Всего зарегистрировано

32 826 единиц

в % к 2023 году

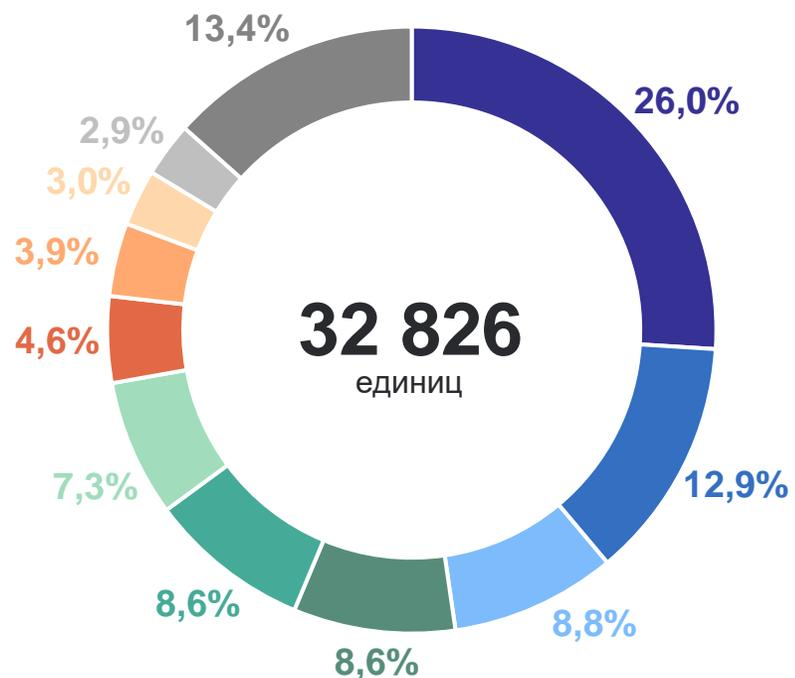
99,6%



СТРУКТУРА ОРГАНИЗАЦИЙ ПО ВИДАМ ЭКОНОМИЧЕСКОЙ ДЕЯТЕЛЬНОСТИ

на конец 2024 года

КАЛИНИНГРАДСТАТ



- Торговля оптовая и розничная; ремонт автотранспортных средств и мотоциклов
- Строительство
- Деятельность по операциям с недвижимым имуществом
- Обрабатывающие производства
- Транспортировка и хранение
- Деятельность профессиональная, научная и техническая
- Предоставление прочих видов услуг
- Деятельность административная и сопутствующие дополнительные услуги
- Деятельность гостиниц и предприятий общественного питания
- Деятельность в области информации и связи
- Другие виды деятельности

3

Распределение индивидуальных предпринимателей по видам экономической деятельности

РАСПРЕДЕЛЕНИЕ ИНДИВИДУАЛЬНЫХ ПРЕДПРИНИМАТЕЛЕЙ ПО ОТДЕЛЬНЫМ ВИДАМ ЭКОНОМИЧЕСКОЙ ДЕЯТЕЛЬНОСТИ

на конец 2024 года

КАЛИНИНГРАДСТАТ

Всего зарегистрировано

35 868 единиц

в % к 2023 году

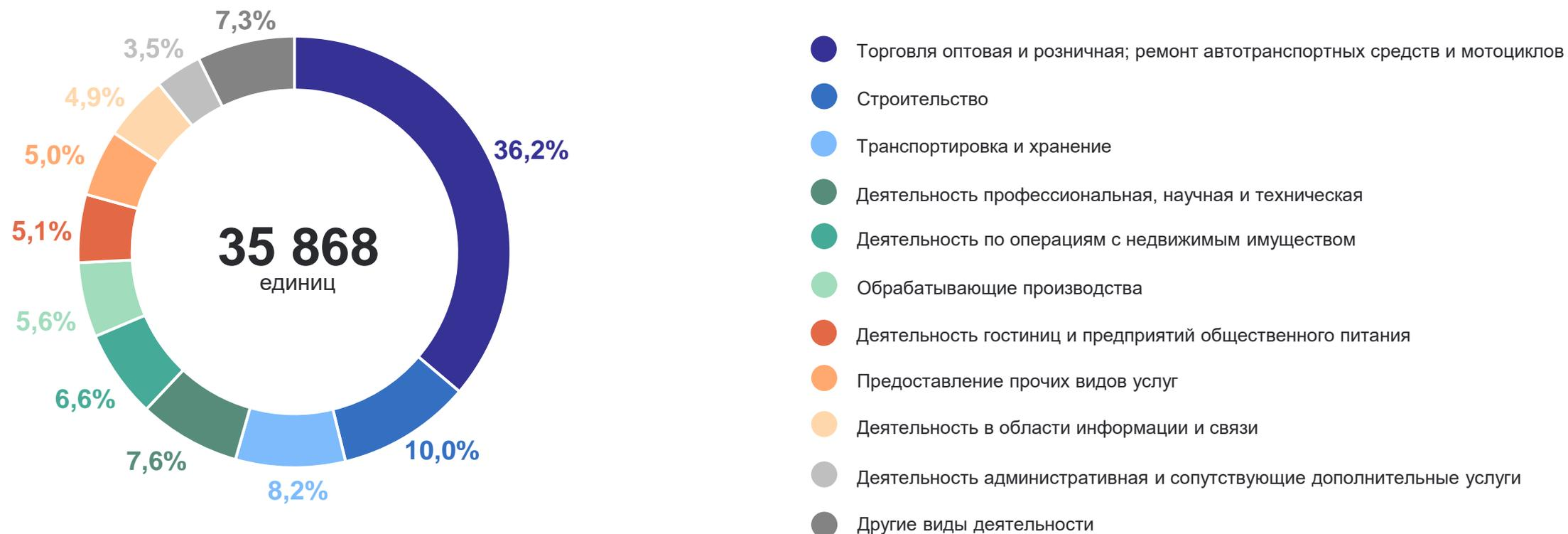
107,6%



СТРУКТУРА ИНДИВИДУАЛЬНЫХ ПРЕДПРИНИМАТЕЛЕЙ ПО ВИДАМ ЭКОНОМИЧЕСКОЙ ДЕЯТЕЛЬНОСТИ

на конец 2024 года

КАЛИНИНГРАДСТАТ



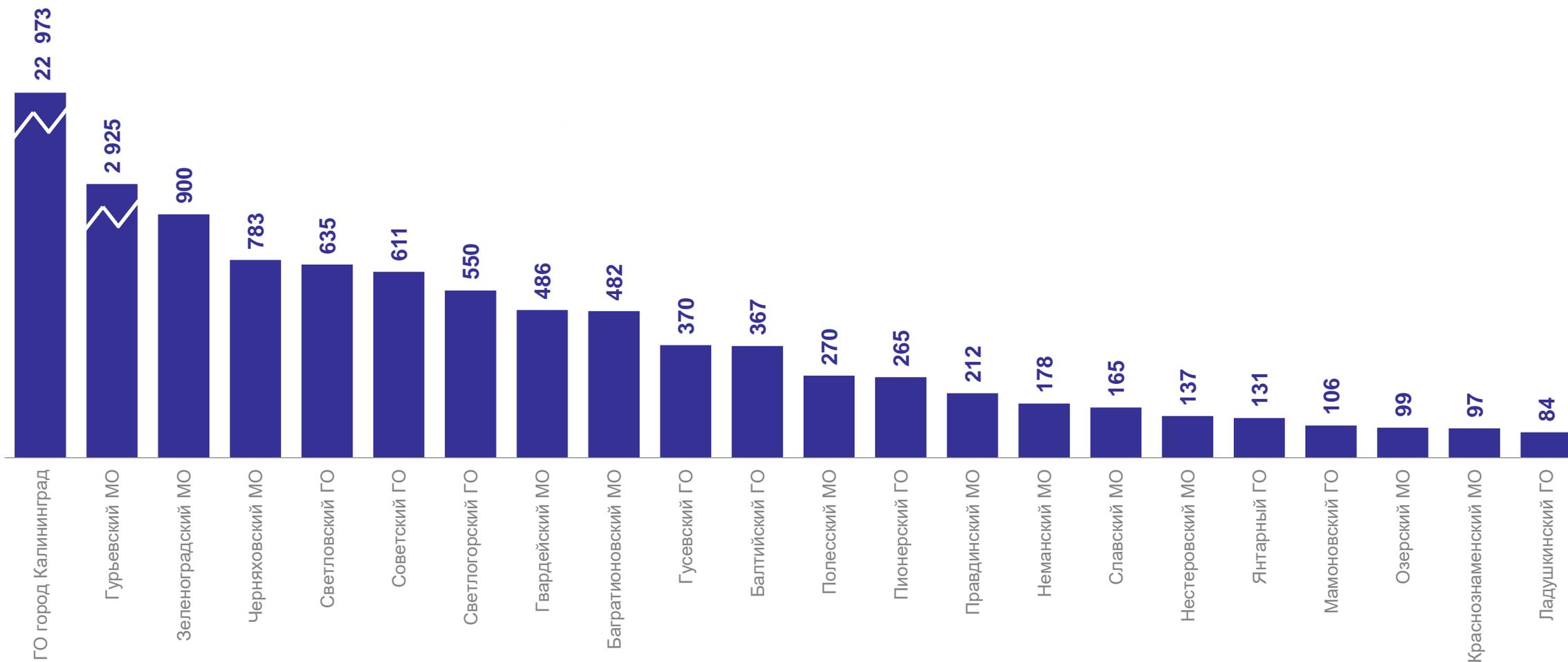
4

Распределение хозяйствующих субъектов по муниципальным образованиям

РАСПРЕДЕЛЕНИЕ ОРГАНИЗАЦИЙ

на конец 2024 года

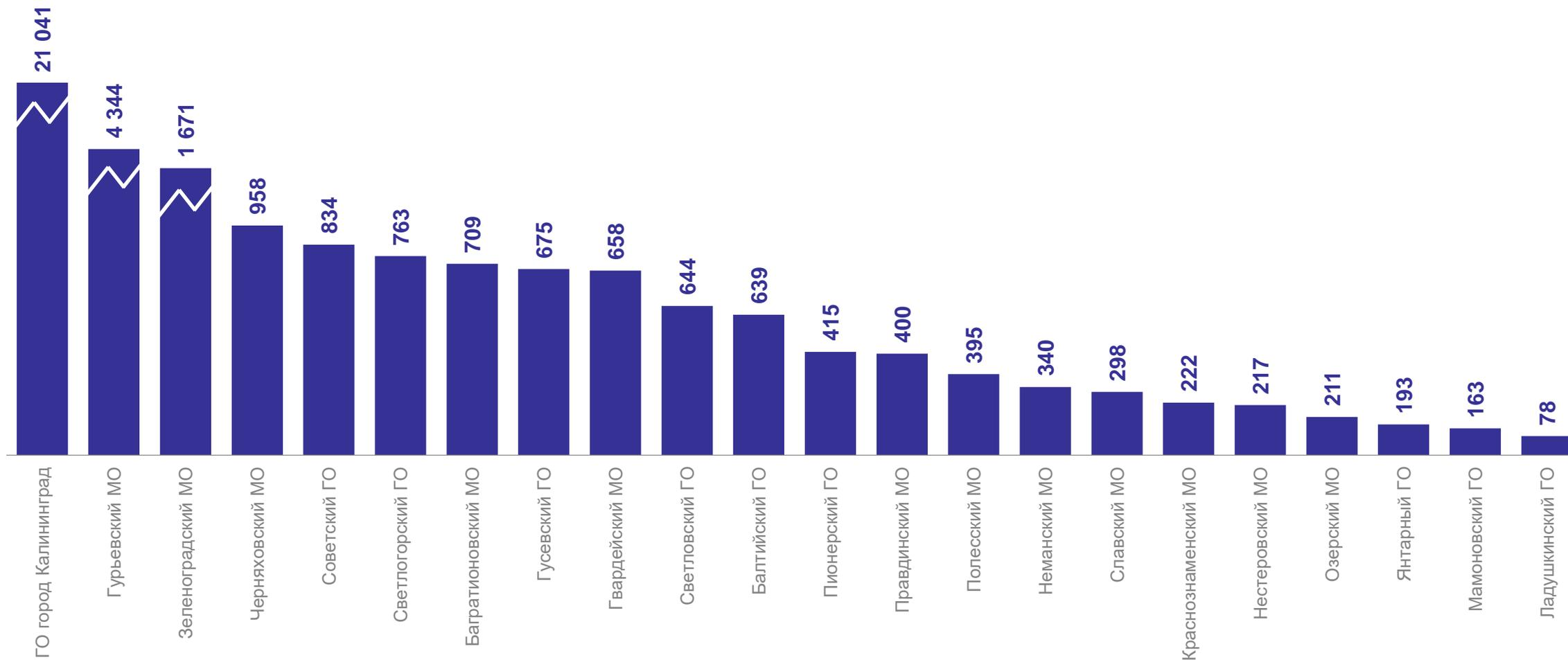
КАЛИНИНГРАДСТАТ



РАСПРЕДЕЛЕНИЕ ИНДИВИДУАЛЬНЫХ ПРЕДПРИНИМАТЕЛЕЙ

на конец 2024 года

КАЛИНИНГРАДСТАТ



5

Демография организаций

ДЕМОГРАФИЯ ОРГАНИЗАЦИЙ В РАЗРЕЗЕ ФОРМ СОБСТВЕННОСТИ

за январь – декабрь 2024 года

КАЛИНИНГРАДСТАТ

Зарегистрировано



Ликвидировано



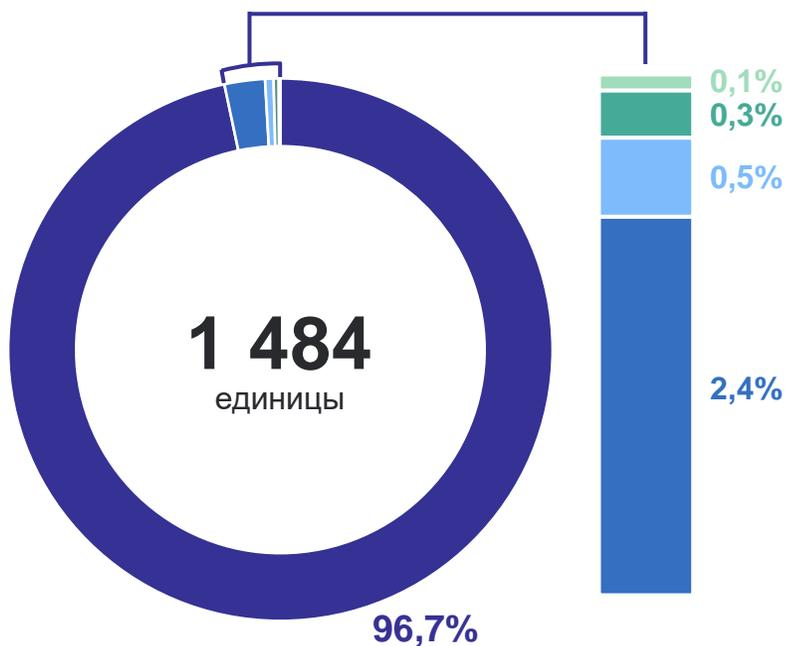
● Российская собственность ● Иностранная собственность ● Совместная российская и иностранная собственность

ДЕМОГРАФИЯ ОРГАНИЗАЦИЙ РОССИЙСКОЙ ФОРМЫ СОБСТВЕННОСТИ

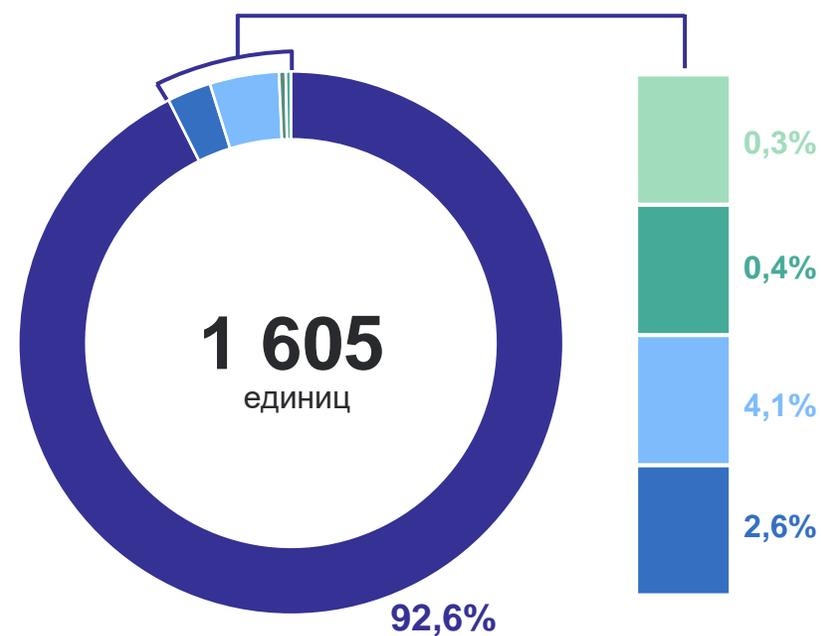
за январь – декабрь 2024 года

КАЛИНИНГРАДСТАТ

Зарегистрировано



Ликвидировано



- Частная собственность
- Государственная собственность
- Собственность общественных и религиозных организаций (объединений)
- Смешанная российская собственность (без иностранного участия)
- Муниципальная собственность

ДЕМОГРАФИЯ ОРГАНИЗАЦИЙ В РАЗРЕЗЕ ОТДЕЛЬНЫХ ВИДОВ ЭКОНОМИЧЕСКОЙ ДЕЯТЕЛЬНОСТИ

за январь – декабрь 2024 года

КАЛИНИНГРАДСТАТ

